




DETAILS



 DATENFORMAT
 ENDFORMAT
 SICHERHEITSABSTAND

DATENFORMAT:

XXX (+ 6 mm) x XXX (+ 6 mm)

Das Datenformat beinhalten

3mm/3mm/3mm/3mm
Beschnitt

(link/rechts/oben/unten).

Der Beschnitt wird während

der Produktion entfernt.

Dadurch werden weiße

Ränder im Endformat

vermieden.

ENDFORMAT:

XXX x XXX mm

Dies ist das Format des fertigen Druckproduktes.

SICHERHEITSABSTAND:
6 mm (rundherum)

Dieser Abstand, gemessen vom Endformat, verhindert das Informations- und Textverlust bei Produktion oder Abgeschnitten werden.

DRUCKDATEN RICHTIG ANLEGEN

> **DATEIFORMAT:** PDF Format ohne

Transparenzen. Bei Textelementen Schriften unbedingt einbetten.

> **FARBMODUS:** CMYK Farbraum. Daten im RGB Farbmodus werden in CMYK konvertiert.> **AUFLÖSUNG:** Bilder & Grafiken mit mindestens **150 - 300 dpi** verwenden.> **SEITEN:** Mehrseitige Dokumente nur in einer Datei zusenden mit **chronologisch angeordneten** Seiten.> **GRAFIKEN:** Verläufe, Hintergrundbilder, vollflächige Farben bis an den **Datenformat Rand** anlegen.