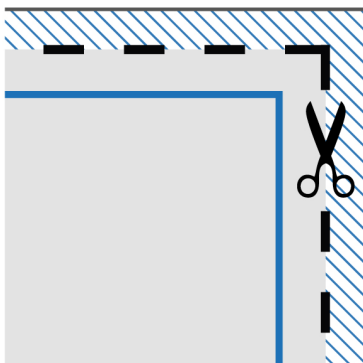





## DETAILS



 DATENFORMAT  
 ENDFORMAT  
 SICHERHEITSABSTAND

**DATENFORMAT:**  
XXX (+ 6 mm) x XXX (+ 6 mm)

Das Datenformat beinhalten **3mm/3mm/3mm/3mm** Beschnitt (link/rechts/oben/unten). Der Beschnitt wird während der Produktion entfernt. Dadurch werden weiße Ränder im Endformat vermieden.

**ENDFORMAT:**  
XXX x XXX mm

Dies ist das Format des fertigen Druckproduktes.

**SICHERHEITSABSTAND:**  
**6 mm (rundherum)**

Dieser Abstand, gemessen vom Endformat, verhindert das Informations- und Texte bei Produktion An- oder Abgeschnitten werden.

## DRUCKDATEN RICHTIG ANLEGEN

> **DATEIFORMAT:** PDF Format ohne

Transparenzen. Bei Textelementen Schriften unbedingt einbetten.

> **FARBMODUS:** CMYK Farbraum. Daten im RGB Farbmodus werden in CMYK konvertiert.

> **AUFLÖSUNG:** Bilder & Grafiken mit mindestens **150 - 300 dpi** verwenden.

> **SEITEN:** Mehrseitige Dokumente nur in einer Datei zusenden mit **chronologisch angeordneten** Seiten.

> **GRAFIKEN:** Verläufe, Hintergrundbilder, vollflächige Farben bis an den **Datenformat Rand** anlegen.