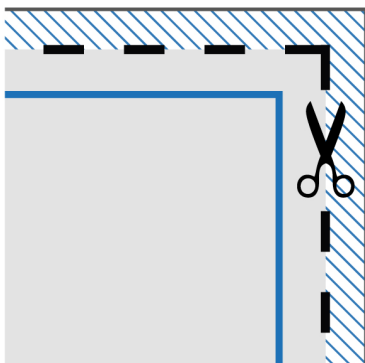






## DETAILS



 DATENFORMAT  
 ENDFORMAT  
 SICHERHEITSABSTAND

**DATENFORMAT:**  
XXX (+ 10 mm) x XXX (+ 10 mm)

Das Datenformat beinhalten  
**5mm/5mm/5mm/5mm**  
Beschnitt  
(link/rechts/oben/unten).  
Der Beschnitt wird während  
der Produktion entfernt.  
Dadurch werden weiße  
Ränder im Endformat  
vermieden.

  
**ENDFORMAT:**  
XXX x XXX mm

Dies ist das Format des  
fertigen Druckproduktes.

**SICHERHEITSABSTAND:**  
**3 mm (rundherum)**

Dieser Abstand, gemessen  
vom Endformat, verhindert  
das Informationen und  
Texte bei Produktion An-  
oder Abgeschnitten werden.

## DRUCKDATEN RICHTIG ANLEGEN

› **DATEIFORMAT:** PDF Format ohne

Transparenzen. Bei Textelementen Schriften  
unbedingt einbetten.

› **FARBMODUS:** CMYK Farbraum. Daten im  
RGB Farbmodus werden in CMYK konvertiert.

› **AUFLÖSUNG:** Bilder & Grafiken mit  
mindestens 150 - 300 dpi verwenden.

› **SEITEN:** Mehrseitige Dokumente nur in einer  
Datei zusenden mit **chronologisch**  
**angeordneten** Seiten.

› **GRAFIKEN:** Verläufe, Hintergrundbilder,  
vollflächige Farben bis an den **Datenformat**  
**Rand** anlegen.