




## DETAILS



 DATENFORMAT  
 ENDFORMAT  
 SICHERHEITSABSTAND

### DATENFORMAT:

XXX (+ 6 mm) x XXX (+ 6 mm)

Das Datenformat beinhalten

3mm/3mm/3mm/3mm

Beschnitt

(link/rechts/oben/unten).

Der Beschnitt wird während

der Produktion entfernt.

Dadurch werden weiße

Ränder im Endformat

vermieden.

### ENDFORMAT:

XXX x XXX mm

Dies ist das Format des fertigen Druckproduktes.

### SICHERHEITSABSTAND:

6 mm (rundherum)

Dieser Abstand, gemessen vom Endformat, verhindert das Informations- und Textverlust bei Produktion oder Abgeschnitten werden.

## DRUCKDATEN RICHTIG ANLEGEN

### > DATEIFORMAT: PDF Format ohne

Transparenzen. Bei Textelementen Schriften unbedingt einbetten.

### > FARBMODUS: CMYK Farbraum. Daten im

RGB Farbmodus werden in CMYK konvertiert.

### > AUFLÖSUNG: Bilder & Grafiken mit

mindestens 150 - 300 dpi verwenden.

### > SEITEN: Mehrseitige Dokumente nur in einer

Datei zusenden mit **chronologisch**

**angeordneten** Seiten.

### > GRAFIKEN: Verläufe, Hintergrundbilder,

vollflächige Farben bis an den **Datenformat**

**Rand** anlegen.