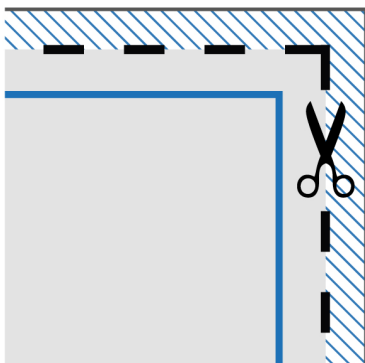





DETAILS



 DATENFORMAT
 ENDFORMAT
 SICHERHEITSABSTAND

DATENFORMAT:
XXX (+ 6 mm) x XXX (+ 6 mm)

Das Datenformat beinhalten
3mm/3mm/3mm/3mm
Beschnitt
(link/rechts/oben/unten).
Der Beschnitt wird während
der Produktion entfernt.
Dadurch werden weiße
Ränder im Endformat
vermieden.

ENDFORMAT:
XXX x XXX mm

Dies ist das Format des
fertigen Druckproduktes.

SICHERHEITSABSTAND:
6 mm (rundherum)

Dieser Abstand, gemessen
vom Endformat, verhindert
das Informationen und
Texte bei Produktion An-
oder Abgeschnitten werden.

DRUCKDATEN RICHTIG ANLEGEN

> **DATEIFORMAT:** PDF Format ohne

Transparenzen. Bei Textelementen Schriften
unbedingt einbetten.

> **FARBMODUS:** CMYK Farbraum. Daten im
RGB Farbmodus werden in CMYK konvertiert.

> **AUFLÖSUNG:** Bilder & Grafiken mit
mindestens **150 - 300 dpi** verwenden.

> **SEITEN:** Mehrseitige Dokumente nur in einer
Datei zusenden mit **chronologisch**
angeordneten Seiten.

> **GRAFIKEN:** Verläufe, Hintergrundbilder,
vollflächige Farben bis an den **Datenformat**
Rand anlegen.