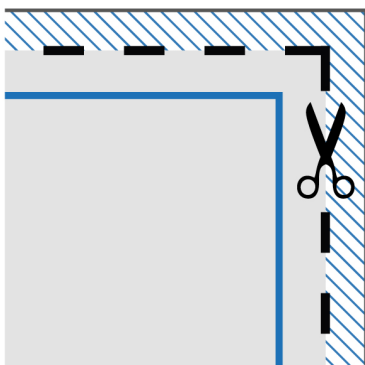







DETAILS



 DATENFORMAT
 ENDFORMAT
 SICHERHEITSABSTAND



DATENFORMAT:

XXX (+ 10 mm) x XXX (+ 10 mm)

Das Datenformat beinhalten

5mm/5mm/5mm/5mm

Beschnitt

(link/rechts/oben/unten).

Der Beschnitt wird während

der Produktion entfernt.

Dadurch werden weiße

Ränder im Endformat

vermieden.



ENDFORMAT:

XXX x XXX mm

Dies ist das Format des fertigen Druckproduktes.

SICHERHEITSABSTAND:

3 mm (rundherum)

Dieser Abstand, gemessen vom Endformat, verhindert das Informations- und Textverlust bei Produktion An- oder Abgeschnitten werden.

DRUCKDATEN RICHTIG ANLEGEN

> DATEIFORMAT: PDF Format ohne

Transparenzen. Bei Textelementen Schriften unbedingt einbetten.

> FARBMODUS: CMYK Farbraum. Daten im

RGB Farbmodus werden in CMYK konvertiert.

> AUFLÖSUNG: Bilder & Grafiken mit

mindestens 150 - 300 dpi verwenden.

> SEITEN: Mehrseitige Dokumente nur in einer

Datei zusenden mit **chronologisch**

angeordneten Seiten.

> GRAFIKEN: Verläufe, Hintergrundbilder,

vollflächige Farben bis an den **Datenformat**

Rand anlegen.