




## DETAILS



 DATENFORMAT  
 ENDFORMAT  
 SICHERHEITSABSTAND

## DATENFORMAT:

XXX (+ 10 mm) x XXX (+ 10 mm)

Das Datenformat beinhalten

5mm/5mm/5mm/5mm

Beschnitt

(link/rechts/oben/unten).

Der Beschnitt wird während

der Produktion entfernt.

Dadurch werden weiße

Ränder im Endformat

vermieden.

## ENDFORMAT:

XXX x XXX mm

Dies ist das Format des fertigen Druckproduktes.

## SICHERHEITSABSTAND:

5 mm (rundherum)

Dieser Abstand, gemessen vom Endformat, verhindert das Informations- und Textverlust bei Produktion oder Abgeschnitten werden.

## DRUCKDATEN RICHTIG ANLEGEN

## &gt; DATEIFORMAT: PDF Format ohne

Transparenzen. Bei Textelementen Schriften unbedingt einbetten.

## &gt; FARBMODUS: CMYK Farbraum. Daten im

RGB Farbmodus werden in CMYK konvertiert.

## &gt; AUFLÖSUNG: Bilder &amp; Grafiken mit

mindestens 150 - 300 dpi verwenden.

## &gt; SEITEN: Mehrseitige Dokumente nur in einer

Datei zusenden mit **chronologisch**

**angeordneten** Seiten.

## &gt; GRAFIKEN: Verläufe, Hintergrundbilder,

vollflächige Farben bis an den **Datenformat**

**Rand** anlegen.