




DETAILS



 DATENFORMAT
 ENDFORMAT
 SICHERHEITSABSTAND



DATENFORMAT:
 XXX (+ 6 mm) x XXX (+ 6 mm)

Das Datenformat beinhalten
3mm/3mm/3mm/3mm
 Beschnitt
 (link/rechts/oben/unten).
 Der Beschnitt wird während
 der Produktion entfernt.
 Dadurch werden weiße
 Ränder im Endformat
 vermieden.



ENDFORMAT:
 XXX x XXX mm

Dies ist das Format des
 fertigen Druckproduktes.

SICHERHEITSABSTAND:
 3 mm (rundherum)

Dieser Abstand, gemessen
 vom Endformat, verhindert
 das Informationen und
 Texte bei Produktion An-
 oder Abgeschnitten werden.

DRUCKDATEN RICHTIG ANLEGEN

> **DATEIFORMAT:** PDF Format ohne

Transparenzen. Bei Textelementen Schriften
 unbedingt einbetten.

> **FARBMODUS:** CMYK Farbraum. Daten im
 RGB Farbmodus werden in CMYK konvertiert.

> **AUFLÖSUNG:** Bilder & Grafiken mit
 mindestens 150 - 300 dpi verwenden.

> **SEITEN:** Mehrseitige Dokumente nur in einer
 Datei zusenden mit **chronologisch**
angeordneten Seiten.

> **GRAFIKEN:** Verläufe, Hintergrundbilder,
 vollflächige Farben bis an den **Datenformat**
Rand anlegen.